

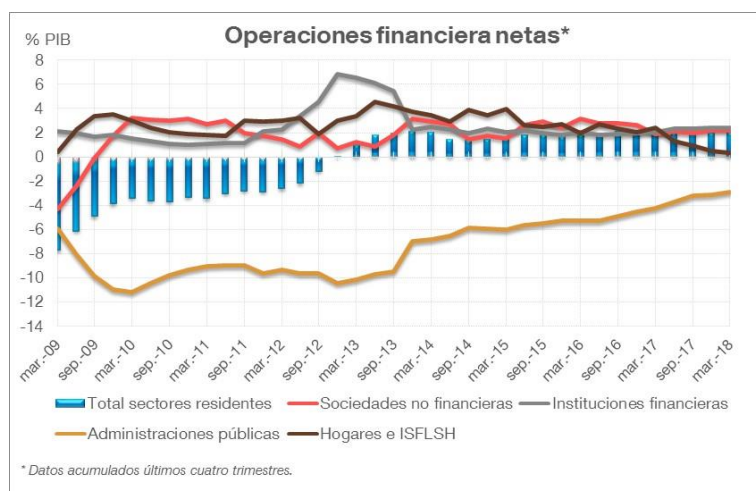


NOTA DE PRENSA

Madrid, 16 de julio de 2018

Publicación de las Cuentas Financieras de la Economía Española del primer trimestre de 2018

Las Cuentas Financieras de la Economía Española, publicadas hoy¹, muestran que, hasta el primer trimestre de 2018 y en términos acumulados de cuatro trimestres, las operaciones financieras netas de los sectores residentes presentaron un superávit de 24 miles de millones (mm) de euros, equivalente al 2 % del PIB, ratio igual a la observada en el conjunto de 2017. Por sectores institucionales, las sociedades no financieras y el sector de hogares e ISFLSH² obtuvieron unos saldos positivos del 2,2 % y del 0,4 % del PIB, respectivamente. Las instituciones financieras mostraron un superávit del 2,4 % del PIB, mientras que el saldo de las operaciones financieras netas de las administraciones públicas representó un -2,9 % del PIB en el mismo período³.

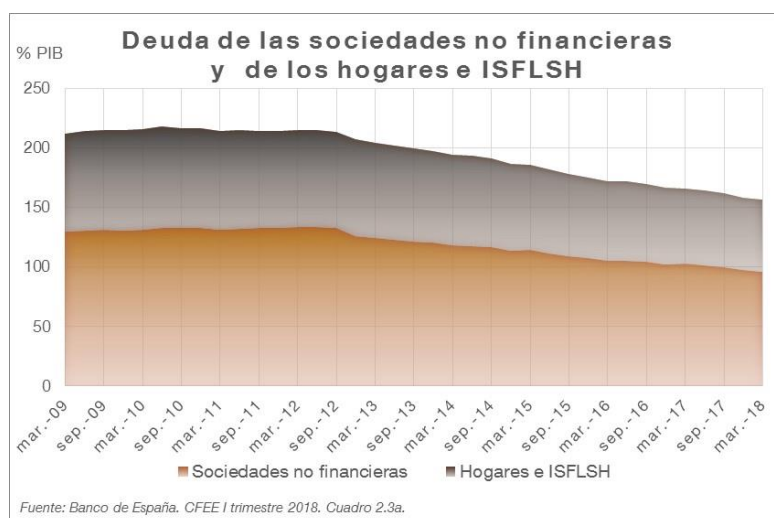


¹ Esta edición de las Cuentas Financieras de la Economía Española (CFEE) actualiza las series trimestrales hasta el primer trimestre de 2018. La recepción de información de base para elaborar este trabajo se ha cerrado el 6 de julio de 2018.

² Instituciones sin fines de lucro al servicio de los hogares.

³ Debe señalarse que, por su propia naturaleza, el saldo de las operaciones financieras netas de las sociedades no financieras, administraciones públicas y hogares e ISFLSH puede presentar algunas diferencias con la capacidad/necesidad de financiación que figura en las Cuentas No Financieras de los Sectores Institucionales que elabora el INE.

La **deuda bruta⁴ de las sociedades no financieras y de los hogares e ISFLSH** alcanzó 1.837 mm de euros al final del primer trimestre de 2018, un 156,4 % del PIB, 9,4 puntos porcentuales (pp) por debajo de la ratio registrada a finales del mismo trimestre del año anterior. Por sectores institucionales, la deuda no consolidada representó en el mismo periodo un 95,9 % del PIB en las sociedades no financieras (si se excluyeran los préstamos interempresariales, la ratio sería un 77,2 %) y un 60,5 % en los hogares e ISFLSH.

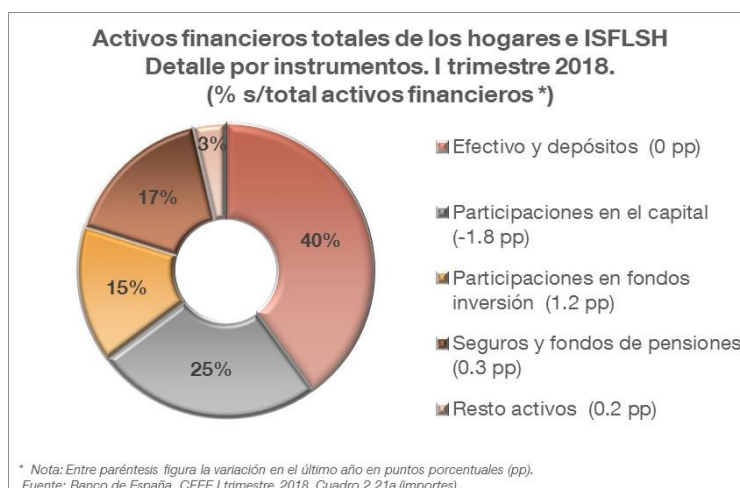


El total de **activos financieros** del sector de hogares e ISFLSH alcanzó al final del primer trimestre de 2018 un importe de 2.133 mm de euros, 4 mm inferior al observado en el mismo trimestre del año anterior. Esta ligera disminución fue el resultado de una adquisición neta de activos financieros de 19 mm de euros durante los últimos cuatro trimestres que fue más que compensada por el efecto negativo de la disminución de los precios de los activos de 24 mm de euros, fundamentalmente, en los de renta variable. En relación con el PIB, los activos financieros totales de los hogares e ISFLSH representaron un 181,6 % a finales del primer trimestre de 2018, lo que significa casi 8 pp menos que un año antes.

⁴ Junto a las operaciones financieras netas de los sectores institucionales, las cuentas financieras proporcionan información de los activos y pasivos financieros de esos sectores, valorados a precios de mercado de acuerdo con la metodología del Sistema Europeo de Cuentas 2010 (SEC 2010). En este contexto, puede obtenerse un agregado de deuda (no consolidada), que incluye los pasivos registrados en las categorías de Valores representativos de deuda y Préstamos.



Por componentes, el grueso de los activos financieros de los hogares se encontraba a finales del primer trimestre de 2018 en efectivo y depósitos (el 40 % del total), seguido de participaciones en el capital (25 %), seguros y fondos de pensiones (17%) y participaciones en fondos de inversión (15 %). Las participaciones en fondos de inversión fueron el componente que más incrementó su peso en los activos financieros de los hogares (con un aumento de 1,2 pp) en este último año, mientras que el peso de las participaciones en el capital fue el que más se redujo (-1,8 pp).



Por último, la **riqueza financiera neta** de los hogares e ISFLSH, que se obtiene deduciendo los pasivos de los activos financieros totales, se situó en 1.361 mm de euros al final del primer trimestre de 2018, igual al importe observado a finales del mismo trimestre del año anterior. En relación con el PIB, los activos financieros netos representaron el 116 %, ratio que es 4,6 pp inferior a la de hace un año.

Información adicional

Los cuadros y series temporales completas de las *Cuentas Financieras de la Economía Española* pueden consultarse en la página web del Banco de España:

<https://www.bde.es/webbde/es/estadis/ccff/ccff.html>

En esta misma página web se facilita toda la información sobre el marco conceptual, fuentes de información y metodología de las cuentas financieras.

Las cuentas financieras del segundo trimestre de 2018 se publicarán el 15 de octubre de 2018.

Reproducción permitida solo si se cita la fuente

Para más información: Tel. +34 91 338 5044 / 6097 / 5318 Fax +34 91 338 5203 www.bde.es Correo electrónico: comunicacion@bde.es